

KB: Navigator

HiHiClub (RuTerminal)

Наши проекты

Работа с порталом HelpDesk



RuTerminal. Обновление стенда


Белякова Татьяна размещен на апр 12, 2024

RUTERMINAL

UPGRADE

Выпуск новой версии торговой платформы RuTerminal!

Команда SoftWell представила обновление Prod-Стенда платформы RuTerminal. Пользователям теперь доступен новый интерфейс, который предоставляет новые возможности по организации индивидуального рабочего пространства.



Повысили безопасность сервиса авторизации

- У пользователей появилась возможность обезопасить свой аккаунт, настроив двух-факторную аутентификацию (2FA), либо использовать сервис Cbonds для авторизации.
- Теперь на все попытки авторизации, сервис отправляет уведомление на вашу почту с данными: о времени, устройстве, IP-адреса и местоположении.
- Также данные о предыдущей авторизации будут отображены в окне при входе в систему. Если предыдущий IP-адрес будет отличаться от настоящего, то система подсветит его красным цветом.
- Теперь требуются более сложные пароли. При первом входе в систему RuTerminal с момента обновления стенда, потребуется установить новый пароль.

[Подробнее о сервисе авторизации и требования к паролю →](#)

Все что нужно для работы на одном экране

Обновленный интерфейс терминала предлагает вам полное управление отображением необходимых виджетов-инструментов. Теперь у вас есть единое рабочее пространство, на котором вы можете разместить различные виджеты, а также настроить их положение, размер и количество, в зависимости от ваших предпочтений.

Мы отказались от «рамки» в виде статичных вкладок и теперь отображение экрана полностью подчинено вашим желаниям!

Вкладки «**RuTerminal**» (переговоры), «**Архив сделок**», «**Аукционы**» и «**Фиксинги**» теперь отображается в формате динамических виджетов, которые можно разместить на одном экране вместе с другими инструментами: котировками, отчетами, калькуляторами и другими. Такая организация увеличивает продуктивность работы пользователей, устраняя необходимость во множестве кликов и переходов между вкладками.

А также при первом входе в новую версию RuTerminal вам будут доступны преднастроенные виртуальные рабочие столы.

Рабочие столы значительно упростят работу с большим количеством виджетов, а также разделить потоки разнонаправленных задач. Они представляют собой набор заранее настроенных конфигураций, которые могут быть быстро изменены пользователем в зависимости от его потребностей. А также сэкономить время и повысить эффективность работы, пользуясь возможностью быстрого переключения между разными рабочими столами

Доступно несколько преднастроенных рабочих столов:

1. RuTerminal_Main — где размещены базовые виджеты трейдера: Requests, Quotes, News, Deals, RUB
2. Bonds — виджеты для работы с облигациями: Data, Calculator, Quotes
3. IR Swaps — виджеты связанные с процентными свопами: IRS, Calculator, Quotes
4. Fx Positions — виджеты для мониторинга позиций по конверсионным операциям: Positions Pair / Ccies, FxSwap Calculator, Deals, Quotes
5. Deposits Positions — виджеты для мониторинга позиций по депозитам: Treasury Average, Deals, Quotes
6. Securities Position — виджеты для мониторинга ценно-бумажных позиций: Portfolio Position, ROR, Bond Calculator

[Подробнее о виртуальных рабочих столах →](#)

Новые функции боковой панели

В этом релизе мы также обновили боковую панель. Новые функции позволят оперативно взаимодействовать с пространством терминала. Теперь кнопки настройки рабочих столов (импорт, экспорт и очистка) находятся в контекстном меню, которое открывается при нажатии правой кнопки мыши на вкладке дашборда.

- **Теперь не нужно искать уже открытый виджет или использовать поиск (ctrl+k) — достаточно нажать на кнопку.**
На панели в левой части экрана появились кнопки для быстрого доступа к наиболее активным виджетам: «Переговоры», «Котировки», «Кривые», «Аукционы» и «Доска объявлений».
Вы также можете добавить нужные виджеты в панель быстрого доступа, отправив запрос через форму обратной связи RuTerminal, через e-mail karpov@softwell.ru или по телефону +7(495) 960-10-18.
- **Системные панели**, такие как форма обратной связи, список горячих клавиш и аббревиатур, теперь находятся в нижней части панели инструментов.
- А также появилась возможность перейти на внешний **ресурс с документацией RuTerminal**, кликнув по быстрой ссылке в самом низу панели инструментов. Здесь вы сможете найти любую информацию по работе с инструментами терминала.

Search (Ctrl+K) USD RUB 92.7600 +0.69% - EUR RUB 100.5916 +1.03% - EUR USD 1.0800 -0.09%										11:05 - Чистая прибыль НМТП по РСБ в 202...									
Main +																			
Deals										Fx. Position Pairs									
Product Fx										Date 11.01.2024									
Instrument										Products									
Contributor										Today									
Bid Ask Last Net Chng % Chng Time Contributor										Pair NPV 1 Rate PL USD Bid Ask NPV 2 Amount 1 Amount 2									
USNRUB 12.00000										USD/CNY -980 7.14541 -6 7.1891 7.1905 7 000 -979.65 7 000									
USDCNY 7.18910 7.19050										USD/KZT -2 500 457.50000 25 449.58... 452.94... 1 143 750 -2 500 1 143 750									
GBPUSD 1.26060 1.26100										USD/RUB 10 985 90.00865 325 92.7550 92.7750 -988 731 11 000 -988 731									
USDCHF 0.88090 0.88130										CNY/HKD -916 1.09225 1 0 0 1 000 -915.54 1 000									
USDJPY TOD 4.00000										EURUSD -456 788 1.09328 5 884 1.0800 1.0804 499 398 -456 787 87 500 000									
JPYRUB 100 61.00000 64.00000																			
15758RUB 1.00000										6 229									
BYNRUB 28.60720 28.62810																			
CZKRUB 10 0																			
GUSRUB 10.00000 15.00000																			
ILSRUB 24.91525 24.99820																			
KZTRUB 100 1.00000 20.00000																			
EURCNY 7.77200 7.77340																			
EURJPY 162.35000 162.36000																			
EURKGS 94.27900 94.30400																			
EURKZT 488.08000 488.80000																			
GBPJPY 191.30000 191.35000																			
GUSEUR																			
JPYCHF 0.01000 0.01000																			
AUDUSD 0.65390 0.65430																			
BYNUSD 3.26610 3.27910																			

Обновление формы создания переговоров: UX + дополнение

Один звонок → несколько переговоров

Теперь у вас есть возможность с легкостью создавать несколько переговоров с разными контрагентами всего лишь одним кликом.

Для этого вам нужно добавить несколько контрагентов в поле "Request To". При этом в селекте "Add Parties' Users" будут отображаться сотрудники всех выбранных организаций. После нажатия кнопки «New # Call», где # - это кол-во создаваемых переговоров.



ВНИМАНИЕ! При добавлении нескольких контрагентов в форме **создадутся несколько чатов**, не 1 с несколькими группами.

Как это работает, пример:

Вы из организации с кодом WELL, в поле «Request To»:

- Добавляете коды SBER, SOFT, GZPB;
- Пишете предложение, например, USD/RUB 0.25 (оно будет единым для всех)
- Нажимаете кнопку «New 3 Call»

→ Создается **3 карточки переговоров** в списке:

1. To SBER / USD/RUB 0.25
2. To SOFT / USD/RUB 0.25
3. To GZPB / USD/RUB 0.25

[Подробнее о переговорах →](#)

The screenshot displays the RuTerminat software interface. At the top, there's a search bar and a dashboard with tabs for 'Main', 'Dashboard', and '+'. Below the dashboard, there's a 'My requests' section with a 'Broadcast' button. The main area shows a large blue box with the text 'No chat selected...'. On the right, there's a table with columns: Product, Instrument, Contributor, Bid, Ask, Last, Net Chng, and % Chng. The table lists various financial instruments like USNRUB, USDCNY, GBPUSD, etc. At the bottom, there's a 'Deals' section with a table showing transaction details.

Ticket	Tradedate	Tradetime	Counterparty	Product	Instrument	Direction	NPV	Instrument 1
1600824	26.03.2024	00:38:44	VTB	Futures	Futures USD/RUB Fx Tom...	Buy		USD
1600825	26.03.2024	00:39:40	VTB	Futures	Futures USD/RUB Fx Tom...	Buy		USD
1600826	26.03.2024	00:40:49	VTB	Futures	Futures USD/RUB Fx Tom...	Buy		USD

Один компонент — несколько функций или фича, которая облегчает жизнь!

В терминале появился новый инструмент, объединивший в себе функции глобального поиска и командной строки, который позволяет минимизировать действия на поиск и добавление виджетов на рабочий стол, создать групповой чат с контрагентом или написать личное сообщение отдельному участнику платформы любого банка.

Глобальный поиск анализирует текст, который вы вводите в поле ввода, и ищет похожие слова и фразы по списку виджетов. Затем он возвращает результаты, которые наиболее точно соответствуют вашему запросу. Вам остается только выбрать из представленного списка необходимый инструмент и, кликнув на него, открыть на рабочем столе.

Командная строка начинает работать при вводе определенного символа в окно поиска:

- Символ «/» (слеш) — идентифицируется как команда на создание группового звонка контрагенту. После ввода символа, необходимо выбрать контрагента из списка кодов и ввести сообщение.
- Символ «@» — работает идентично тегам в мессенджерах и вызывает весь список пользователей платформы.

Вызвать поисковую строку можно как кликом на контрол в информационной строке, так и воспользовавшись комбинацией горячих клавиш

CTRL

 +

K

. Последний способ удобен тем, что полностью исключает взаимодействие с мышью, т.к. не требует дополнительных кликов.

После вызова поисковой строки система фокусируется на поле ввода открывая панель со списком виджетов. Здесь вы сможете либо найти необходимый виджет по его названию, либо отправить быстрое сообщение контрагенту или конкретному участнику, активировав командную строку путем ввода одного из символов: «/», «@»

[Подробнее о командной строке →](#)

Поиск и добавление виджетов

Search (Ctrl+K)

USD RUB 92.6350 +0.55% • EUR RUB 100.4776 +0.92% • EUR USD 1.0800 -0.09%

11:40 • ФАС предлагает установить минималь...

SOFT (BELKA)

Main

Curves

My requests

Monitored

Archive

RuTerminal

SOFT / HIHI FRIEND

March

SOFT (BELKA):

11:34:16

HIHI FRIEND

NEW CALL

Message SOFT

Product

Instrument

Contributor

Bid

Ask

Last

Net Chng

USNRUB

12.00000

USDCNY

7.18910

7.19050

-

GBPUSD

1.26060

1.26100

-

USDCHE

0.88090

0.88130

-

USDJPY TOD

4.00000

JPYRUB 100

61.00000

64.00000

BYNRUB

28.60720

28.62810

CZKRUB 10

GUSRUB

10.00000

15.00000

ILSRUB

24.91525

24.99820

KZTRUB 100

1.00000

20.00000

+10

EURCNY

7.77200

7.77340

+1

EURUSD

1.07350000

1.07360000

+1

News

Source

Date

Heading

A...

11:40

ФАС предлагает установить ...

In...

11:37

Значения основных фондов...

In...

11:35

Производитель хроматогра...

In...

11:35

Авиакомпания "Россия" в ап...

In...

11:35

РЕЕСТР ДЛЯ ПОЛУЧЕНИЯ ...

In...

11:32

"ЛУКОЙЛ-Пермь" в 2023г у...

In...

11:29

Китайская Anta Sports в 202...

In...

11:28

Чистая прибыль НМТП по Р...

In...

11:27

Рост рынка акций РФ утром ...

In...

11:25

ВЗГЛЯД: Высокие дивиденд...

In...

11:21

Волгоградэнергобыт в 202...

In...

11:21

Экспорт продукции АПК из ...

In...

11:14

В Балтиморе после столкнов...

K...

11:13

ComEX становится недосту...

K...

11:11

Около 4,2 тыс. человек забо...

In...

11:05

Чистая прибыль НМТП по Р...

In...

Deals

From

26.03.2024

Till

27.03.2024

Ticket

Tradedate

Tradetime

Counterparty

Product

Instrument

Direction

NPV

Instrument 1

Instrument 2

Amount 1

Price

Amount 2

Date 1

Date 2

1600824

26.03.2024

00:38:44

VTB

Futures

Futures USD/RUB Fx Tom. 20.06.20...

Buy

USD

RUB

1 000.00

88.39

-88 392.00

20.06.2024

20.06.2024

1600825

26.03.2024

00:39:40

VTB

Futures

Futures USD/RUB Fx Tom. 20.06.20...

Buy

USD

RUB

1 000.00

88.39

-88 392.00

20.06.2024

20.06.2024

1600826

26.03.2024

00:40:49

VTB

Futures

Futures USD/RUB Fx Tom. 20.06.20...

Buy

USD

RUB

1 000.00

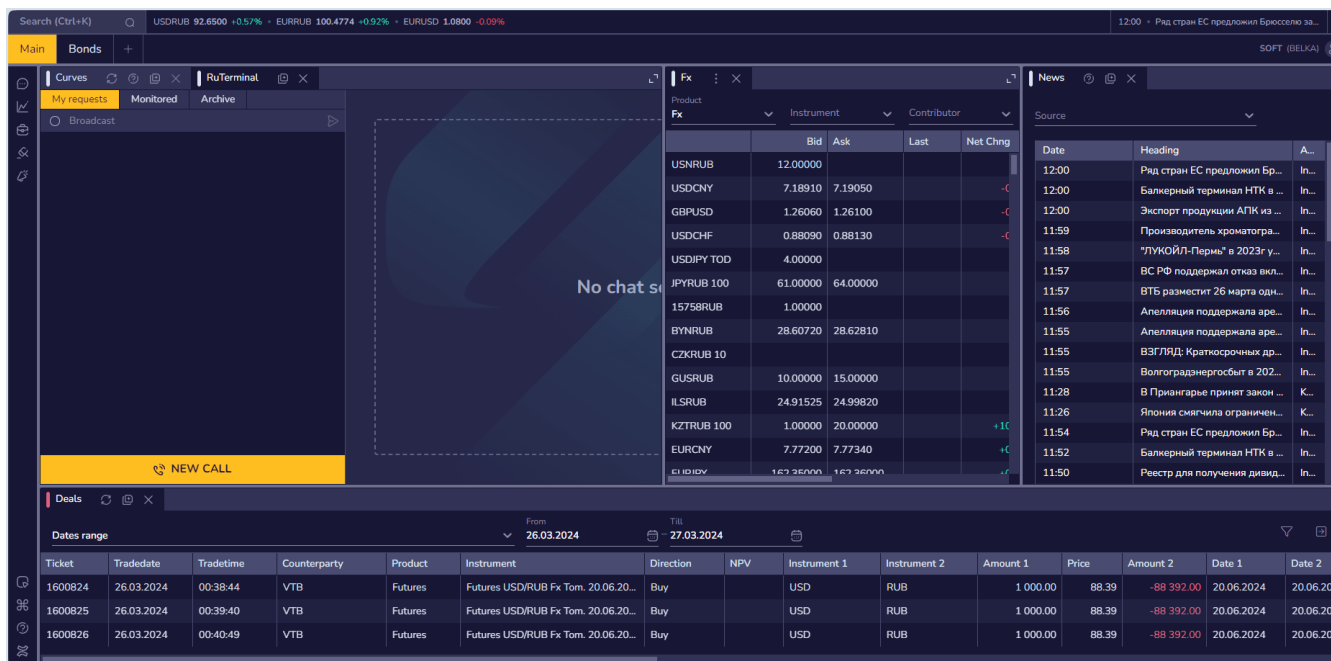
88.39

-88 392.00

20.06.2024

20.06.2024

Создание переговоров



Информационная панель

В новом интерфейсе всем участникам системы стал доступен новый виджет — «Информационная строка».

Виджет предназначен для мониторинга котировок выбранных активов и получения срочных новостей. Виджет располагается сверху экрана и разделен на 3 блока, в зависимости от настройки:

1. **Строка поиска** — отвечает за поиск и добавление виджетов на рабочий стол. Также поиск модифицирован новыми функциями, такими как создание звонков или отправка сообщений в чаты.
2. **Бегущая строка** — отображает котировки. Вы можете добавлять и отслеживать цены на любые интересующие котировки по различным инструментам в виджет, а также формировать их порядок
3. **Блок новостей** — показывает последнюю новость, полученную системой, и время ее публикации. А при клике на заголовок новости, откроется [виджет News](#) с подробным текстом описания статьи и полным списком новостного потока RuTerminal.

[Подробнее об информационной панели →](#)

Другие дополнения

Улучшили UX-поведение в формах сделок:

- Избавились от неиспользуемых элементов в формах
- Поведение [кнопки «Capture»](#) и [«Capture&End»](#), в зависимости от статуса переговоров: активные, архивные.

Виджет «Curves». Обновление формы создания кривой

Теперь при создании кривой в поле Instrument по умолчанию устанавливается значение RUB.

- Скрыли параметры: «Конвенция расчета дней» и «Офсет стандартных сроков»
- А также при создании кривой по умолчанию в поле Instrument устанавливается значение RUB

RuTerminal.FIX. Обновление для передачи точек Кривой

Теперь вы можете передавать точки кривой через ваше FIX подключение. Подробная информация на странице [Curves](#), раздел *Передача цен через FIX подключение* и на странице [Передача точек кривой для RuTerminal. 7.3](#)

Узнать подробнее о системе можно на сайте → [RuTerminal](#)

Или связаться с нами по телефону: +7 (495) 960-10-18

- [новости_компании](#)
- [upgrade](#)
- [ruterminai](#)



RuTerminal. Участник Лаборатории ВТБ

Белякова Татьяна размещен на апр 10, 2024

RUTERMINAL

VTB-LABORATORY

Торговая система RuTerminal, разработанная компанией SoftWell, становится частью инновационной программы Лаборатории ВТБ в Финансовом университете.

В рамках ежегодного фестиваля «Автоматизированные системы в работе банкира», проводимого базовой кафедрой ВТБ в Финансовом университете при правительстве РФ, компанией Softwell была представлена торговая система RuTerminal.

Система демонстрирует актуальные банковские процессы и погружает студентов в практическую среду торговли на финансовых рынках. Она станет частью программы обучения в Лаборатории ВТБ в ФинУниверситете по программе, которая не только расширит знания студентов, но и предоставит им практические навыки, востребованные в современной финансовой индустрии.

Этот инновационный инструмент, дает студентам уникальную возможность не просто изучать теорию, а активно взаимодействовать с реальными данными и ситуациями, воссоздавая атмосферу работы в реальном банковском секторе.

Таким образом, благодаря Базовой кафедре ВТБ в Финансовом университете, студенты получают не только теоретическую базу, но и практические навыки, необходимые для успешного старта своей карьеры в финансовой индустрии. RuTerminal играет важную роль в этом процессе, обеспечивая студентам реальный опыт и понимание сложностей банковской торговли

Подробнее о мероприятии → https://vk.com/wall-217121662_79

- [ruterminai](#)
- [новости_компании](#)
- [сми_o_нас](#)



Navigator. Выпуск версии 7.3.0


Иванова Ирина размещен на мар 29, 2024

SOFTWELL

UPGRADE

7.3

Коллеги, добрый день!



Опубликована версия 7.3.0 ПО Navigator.

- Дистрибутив доступен на портале поддержки hd.softwell.ru, подробная информация о загрузке дистрибутива представлена на [странице публикации релизов и продуктов](#).
- Список исправленных ошибок представлен на странице [Навигатор 7.3.0](#), список доработок, включенных в версию, – на странице [Релиз 7.3.0](#).
- Документация релиза доступна в пространстве [Документация](#).
- При возникновении вопросов/ошибок при работе на данной версии иницилируйте, пожалуйста, задачу на портале поддержки hd.softwell.ru.

С момента публикации версии 7.3.0 начинаем работу над версией 7.4.0, исправления ошибок будут включены в версию 7.3.1.



Примечание

Для установки версии 7.3.0 необходимо использовать последнюю опубликованную в разделе [HD - Publishes](#) версию UpdateDB.



[Navigator. Выпуск версии 7.1.4](#)

Белякова Татьяна размещен на фев 08, 2024

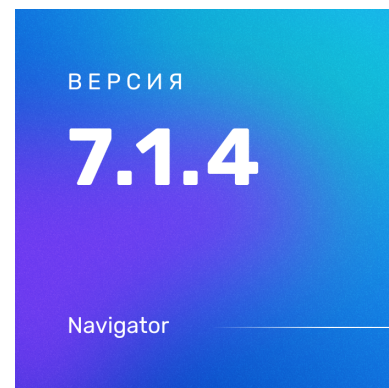
NAVIGATOR

PATCH

7.1.4

Коллеги, добрый день!

- Дистрибутив доступен на портале поддержки hd.softwell.ru, подробная информация о загрузке дистрибутива представлена на [странице публикации релизов и продуктов](#).
- Список исправленных ошибок смотрите на странице [Навигатор 7.1.4](#).
- Доработки релиза 7.1 описаны на странице [Релиз 7.1](#).
- Документация релиза доступна в пространстве [NAV](#).
- При возникновении вопросов/ошибок при работе на данной версии иницилируйте, пожалуйста, задачу на портале поддержки hd.softwell.ru.



Примечание

Для установки версии 7.1.4 необходимо использовать последнюю опубликованную в разделе [HD - Publishes](#) версию UpdateDB.

- [новости_компании](#)



[RuTerminal. Публикация котировок в Telegram](#)

Белякова Татьяна размещен на фев 06, 2024

RUTERMINAL

QUOTES

TELEGRAM

Пользователи, не имеющие доступа к RuTerminal, могут бесплатно зарегистрироваться в системе для проведения переговоров с контрагентами и получения актуальных котировок, используя Telegram.

Добрый день!

Котировки RuTerminal теперь доступны в мессенджере Telegram!

С сегодняшнего дня всем пользователям RuTerminal доступно получение текущих рыночных данных в мессенджере Telegram.

Теперь в Telegram можно получать котировки с фильтрами по продуктам, инструментам или контрибьютерам. Данные отображаются в адаптированном табличном виде, которые легко отправить клиентам или контрагентам с мобильного устройства.

Зарегистрированные пользователи RuTerminal, имеющие доступ к [Telegram-боту](#), уже могут воспользоваться этим функционалом. Для получения списка котировок достаточно выбрать команду "Запрос котировок" в меню Telegram-бота и один из двух фильтров. Необходимая информация сразу отобразится в чате с ботом.

Пользователи, не имеющие доступа к RuTerminal, могут **бесплатно зарегистрироваться в системе** для проведения переговоров с контрагентами и получения актуальных котировок, используя Telegram.

Подробнее об интеграции RuTerminal на странице → [Интеграция с мессенджером Telegram](#)

- [ruterminal](#)
- [quotes](#)
- [telegram](#)
- [новости_компании](#)

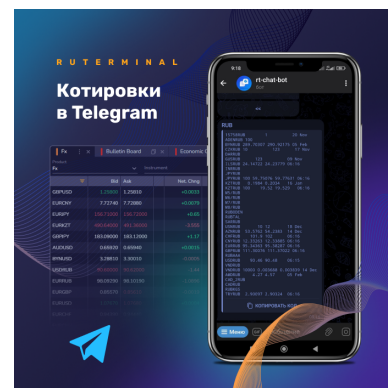


RuTerminal. Volatility Surface

Белякова Татьяна размещен на фев 02, 2024

RUTERMINAL

WIDGET



Добрый день!

В RuTerminal доступен новый виджет — RUBVOLFX

Виджет содержит данные о поверхности волатильности по валютным парам **USD RUB**, **CNY RUB** и **EUR RUB**, без которой оценка портфеля опционов невозможна. Теперь пользователи терминала смогут использовать данные виджета для оценки опционов с использованием известных моделей — на основании поверхности волатильности, спот цен и безрисковых ставок.

Ситуация на рынке

Раньше банки загружали поверхность в свои системы из Bloomberg и Refinitiv. Но с их уходом в марте 2023 года участники рынка ПФИ оказались без данных о поверхности и, как следствие, без возможности привычного расчета стоимости своих опционных позиций для оценки рисков и бухгалтерского учета.

Что делать участникам рынка ПФИ, у которых на балансе есть, допустим **USD RUB** опцион **CALL** со страйком 100, дата экспирации февраль 2024, и которым, как минимум раз в месяц, требуется посчитать его справедливую стоимость для отражения на своём балансе.

Сейчас участники рынка могут оценить свои опционы несколькими способами.



1. Сделать запрос у более осведомлённого участника рынка, скажем маркет-мейкера. Но насколько это будет возможно, если опционов десятки или сотни, а справедливая стоимость требуется каждый день для контроля стоп-лосс?
2. Использовать цены опционов срочного рынка ММВБ. Однако маловероятно, что удастся найти именно такой же опцион, так как на бирже торгуются инструменты с фиксированными датами исполнения и страйками. Кроме того у банка могут быть опционы на базовый актив, не торгующиеся на бирже.
3. Рассчитать поверхность самостоятельно:
 - a. Перевести таблицу опционов (итоги торгов) из формата *[дата экспирации - страйк - премия]* в классический формат — *[тенор - дельта - волатильность]*;
 - b. Загрузить в свою фронт офисную систему;
 - c. Далее система автоматически посчитает справедливые стоимости всех внебиржевых опционов.

Поверхности волатильности каждой пары представлена в разрезе стандартных сроков (от 1 недели до 1 года) в 2 видах:

1. Котировки Delta Calls & Puts (ATM, 40%, 30%, 20%, 10%)
2. Risk Reversal и Butterfly Deltas (25%, 10%, 5%)

Расчет поверхности производится на основании котировок участников и котировок опционов на указанные валютные пары.



Для того, чтобы поставлять свои котировки волатильности в RuTerminal:

1. Напишите запрос на почту karpov@softwell.ru
2. На странице вашего банка будет доступен виджет RUBVOLFX
3. Публикуете котировки:
 - вручную;
 - с использованием [RuTerminal.FIX](#) протокола.

Также уже запланировано добавление поверхности для пары XAURUB и опционов на ключевую ставку, а также других основных валютных пар. Это позволит расширить возможности анализа и прогнозирования для трейдеров и инвесторов. Это может привести к более точному определению цен активов, рисков и возможностей для торговли.

Подробнее о работе виджета можно узнать тут → [Volatility Surface](#)

- [ruterminial](#)
- [widget](#)
- [новости_компании](#)



[RuTerminal. Доска объявлений](#)

Белякова Татьяна размещен на янв 23, 2024

RUTERMINAL

WIDGET

Доброе утро, коллеги!

Сегодня расскажем подробнее о виджете «Bulletin Board»

В релизе 7.2, который состоялся 2 декабря 23г., пользователям RuTerminal был представлен новый виджет, значительно расширяющий возможности коммуникации на платформе. Теперь участники RuTerminal могут размещать свои предложения, запросы и любую другую информацию, которая будет доступна для просмотра всем пользователям.



Также функционал доски объявлений позволяет юзерам создавать индивидуальные переговоры с владельцами объявлений на основе их запросов и предложений. Теперь взаимодействие между участниками RuTerminal станет еще более эффективным и продуктивным.

Для того чтобы разместить объявление достаточно:

1. Открыть виджет
2. В нижней части виджета нажать на кнопку — **NEW ADVERTISEMENT**
3. В новой форме необходимо указать:
 - **Time of Expiration** – укажите до какого часа сегодня или завтра будет актуально объявление. После указанного времени объявление будет снято с доски
 - **Description** – укажите описание вашего объявления
 - **Another advertisement** – установите галочку, если хотите создать сразу несколько объявлений
 - **Create** – кнопка сохраняет ваше объявление и размещает его на доске. После этого ваше объявление опубликовано и доступно всем пользователям нашей системы



Для того, чтобы открыть виджет, в поиске необходимо вписать его название — **Bulletin Board** — и открыть его на своем дашборде!

- [ruterminial](#)
- [widget](#)



RuTerminal. Изменения в кодах инструментов и площадок

Белякова Татьяна размещен на янв 11, 2024

RUTERMINAL

UPGRADE

Доброе утро!

На боевой БД RuTerminal'а запланированы изменения в передачи цен по FIX-протоколу — в феврале/марте 2024г.

Сейчас все изменения уже доступны на тестовом стенде

Список изменений в новой версии:


- Изменения в кодах инструментов
- Изменения в списке площадок

Более подробная информация про изменения представлена ниже

Изменения в кодах инструментов

Новый код инструмента

Формат кода инструмента будет изменен, новое значение кода инструмента уже доступно на страницах с описанием инструментов, новое значение указано в колонке "Code New", например, инструмент CNYRUB сейчас кодируется как "FX-CNY-RUB-TOM", а в новой нотации будет изменен на "CNYRUB=". (<https://confluence.softwell.ru/pages/viewpage.action?>



ВАЖНО!

Все изменения уже доступны на тестовом полигоне. Детали [подключения к тестовому полигону](#).

Просьба проверить свои приложения и быть готовыми выполнить

[pagelid=186613891\)](#)

Количество лидирующей валюты

Следующий пример, для валютной пары KZTRUB, текущее значение кода FX-KZT-RUB-TOM, новый код: KZTRUB=, новый код описывает валютную пару 1KZT за 1 RUB, и будет доступен новый код KZTRUB100=, новый код описывает валютную пару 100KZT за 1 RUB.

Обратная валютная пара

Последний пример, с валютной парой, с обратным направлением, в качестве примера возьмем FX-AMD-RUB-TOM, новый код для валютной пары 1 AMD за 1 RUB будет AMDRUB=, для валютной пары 1 RUB за 1 AMD будет RUBAMD=

Новая нотация кодов инструментов является более привычной для многих пользователей и схожа с другими площадками. Также новые коды позволят более прозрачно работать с инструментами: с обратным направлением или разным количеством лидирующей валюты в паре, теперь если количество лидирующей валюты отлично от единицы, *количество лидирующей валюты будет указано в коде инструмента*.

Изменения в списке площадок (режим торгов)

В текущей версии площадки группируются по 2м признакам:

- Контрибутор или поставщик цен
- Продукт

Пример такой площадки: GZPB_DP – Газпромбанк, продукт Депозит с фиксированной ставкой.

В новой версии площадка будет основываться только на поставщике цен. В нашем примере новый код площадки будет: **GZPB**.

Доработка упростит работу приложений, теперь для получения цен с определенной площадки не нужно будет определять продукт инструмента, достаточно указать код Поставщика цен.

Список текущих режимов торгов представлен [по ссылке](#)

- [ruterminal](#)
- [upgrade](#)



С Новым Годом!

Белякова Татьяна размещен на дек 31, 2023

Команда SoftWell поздравляет всех с наступающим Новым Годом!

Хотим выразить благодарность за ваше доверие. Мы высоко ценим наше сотрудничество и вашу поддержку.

Желаем вам успешного года, полного интересных проектов, выгодных сделок и стабильного роста. И пусть каждое ваше решение будет правильным!

Спасибо, что вы с нами! Ура!



Navigator. Выпуск версии 7.1.3

Белякова Татьяна размещен на дек 26, 2023

SOFTWELL

UPGRADE

7.1.3

изменения в коде ваших приложений или в конфигурации.

Более точные сроки установки изменений в кодах и площадках будут установлены в начале февраля 2024 г.



Коллеги, добрый день!

Опубликована версия 7.1.3 ПО Navigator.

- Дистрибутив доступен на портале поддержки hd.softwell.ru, подробная информация о загрузке дистрибутива представлена на [странице публикации релизов и продуктов](#).
- Список исправленных ошибок смотрите на странице [Навигатор 7.1.3](#).
- Доработки релиза 7.1 описаны на странице [Релиз 7.1](#).
- Документация релиза доступна в пространстве [Документация](#).
- При возникновении вопросов/ошибок при работе на данной версии иницилируйте, пожалуйста, задачу на портале поддержки hd.softwell.ru.



Примечание

При принятии решения ставить только версии релиза 6.4.13, просим не забывать про ноты:

- [6.4.13.14](#)
- [6.4.13.13](#)
- [6.4.13.12](#)
- [6.4.13.11](#)

При этом обязательное требование – поставить ноты одного целевого патча, ноты предыдущих патчей накатывать нет необходимости.

Примечание

Для установки версии 7.1.3 необходимо использовать последнюю опубликованную в разделе [HD - Publishes](#) версию UpdateDB.

- [новости_компании](#)